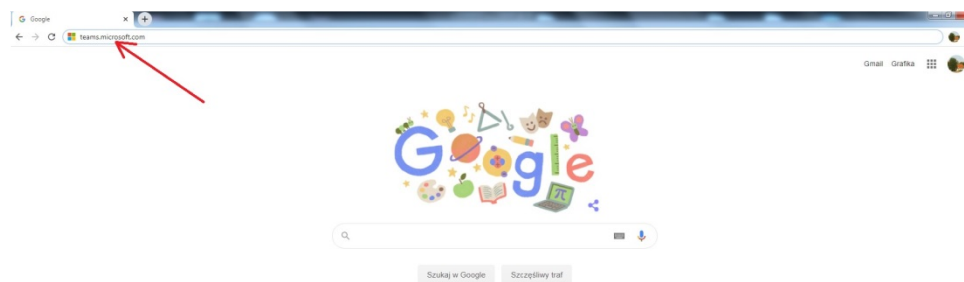




INSTRUKCJA logowania DLA UCZNIA PLATFORMA MICROSOFT TEAMS

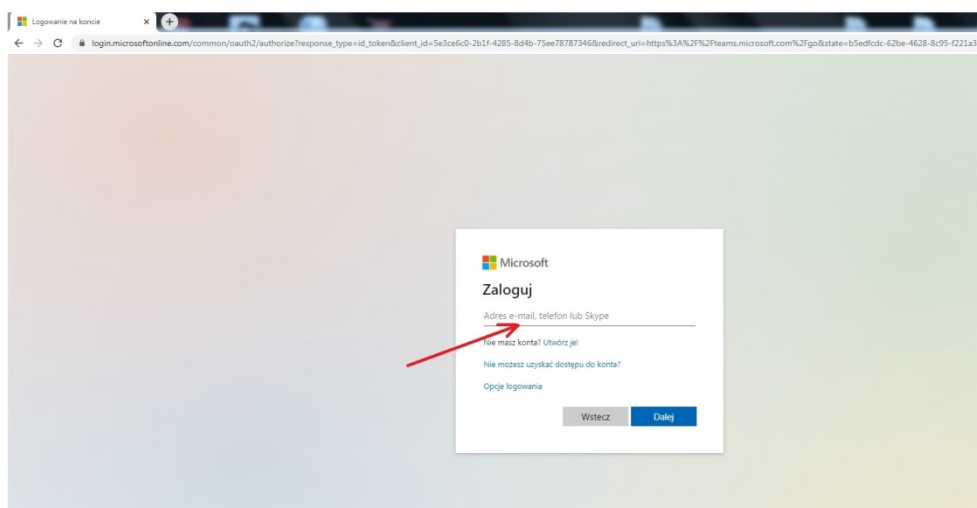
LOGOWANIE PO RAZ PIERWSZY DO PLATFORMY

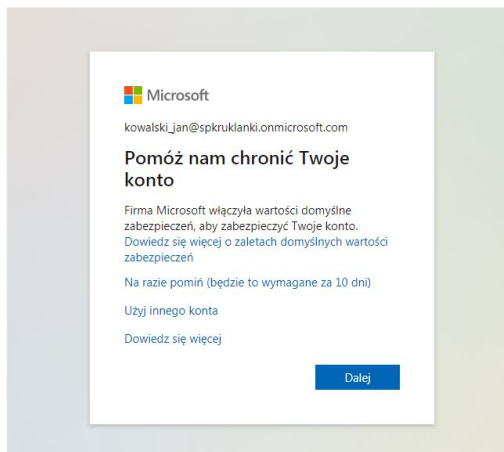
1. Otwieramy dowolną przeglądarkę internetową i w pasku adresu wpisujemy:
teams.microsoft.com



(Uwaga: można też logować się na stronie: **portal.office.com** za pomocą tego samego loginu i hasła)

2. Uzupełniamy okno: loginem i hasłem otrzymanym ze szkoły

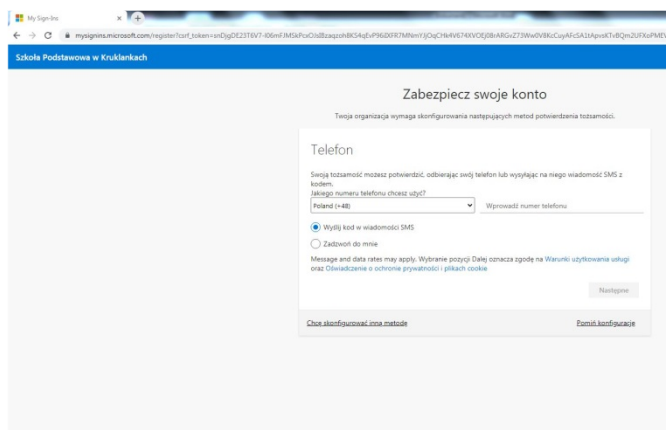




Pojawia się okno:

możemy pominąć ten krok i klikamy na:

[Na razie pomiń \(będzie to wymagane za 14 dni\)](#)

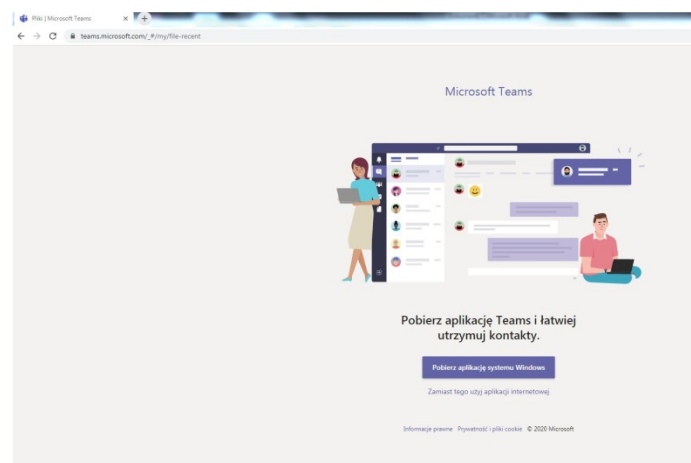


Pojawia się kolejne okno:

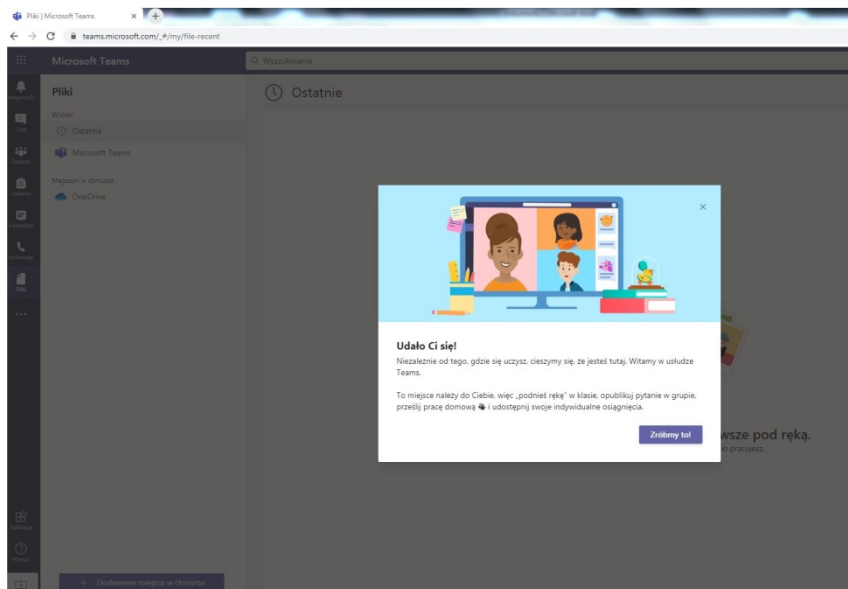
możemy pominąć ten krok i klikamy na:

[Pomiń konfigurację](#)

4. Otwiera się aplikacja Microsoft Teams



5. Klikamy na: zamiast tego użyj aplikacji internetowej




Brawo, udało Ci się zalogować

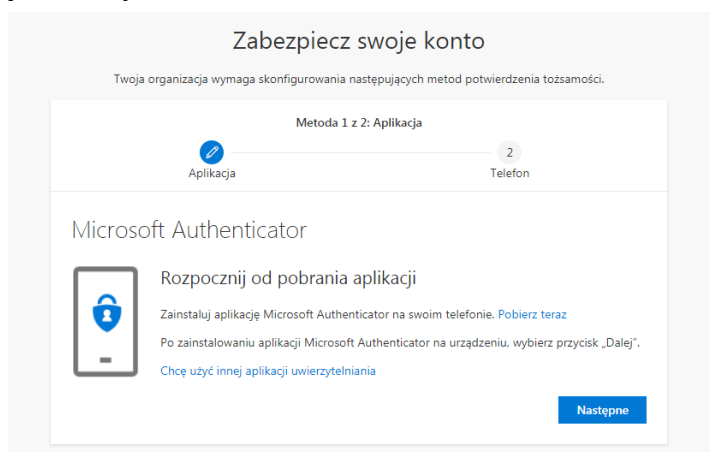
Instrukcja logowania po upływie 14 dni od pierwszego logowania

(Uwaga: można zrobić to wcześniej, po upływie 14 dni system wymusza logowanie dwustopniowe)

Uzupełniamy okno: loginem i hasłem otrzymanym ze szkoły i klikamy: Dalej



Pojawia się okno:



Pobieramy i instalujemy na telefonie aplikację Microsoft Authenticator i postępujemy zgodnie kolejnymi punktami

Zabezpiecz swoje konto

Twoja organizacja wymaga skonfigurowania następujących metod potwierdzenia tożsamości.

Metoda 1 z 2: Aplikacja

Aplikacja 2 Telefon

Microsoft Authenticator

Skonfiguruj konto

Jeśli zostanie wyświetlony monit, zezwól na powiadomienia. Następnie dodaj konto i wybierz pozycję „Służbowe”.

[Wstecz](#) [Następne](#)

Zabezpiecz swoje konto

Twoja organizacja wymaga skonfigurowania następujących metod potwierdzenia tożsamości.

Metoda 1 z 2: Aplikacja


Aplikacja 2 Telefon

Microsoft Authenticator

Zeskanuj kod QR

Zeskanuj kod QR przy użyciu aplikacji Microsoft Authenticator. Spowoduje to połączenie aplikacji Microsoft Authenticator z Twoim kontem.

Po zeskanowaniu kodu QR wybierz przycisk „Dalej”.



[Nie możesz zeskanować obrazu?](#)

[Wstecz](#) [Następne](#)

Na koniec należy potwierdzić swoją tożsamość:

Zabezpiecz swoje konto

Twoja organizacja wymaga skonfigurowania następujących metod potwierdzenia tożsamości.

Telefon

Swoją tożsamość możesz potwierdzić, odbierając swój telefon lub wysyłając na niego wiadomość SMS z kodem.

Jakiego numeru telefonu chcesz użyć?

Poland (+48) Wprowadź numer telefonu

☒ Wyślij kod w wiadomości SMS

☐ Zadzwoń do mnie

Message and data rates may apply. Wybranie pozycji Dalej oznacza zgodę na [Warunki użytkowania usługi](#) oraz [Oświadczenie o ochronie prywatności i plikach cookie](#)

[Następne](#)

[Chcę skonfigurować inną metodę](#) [Pomiń konfigurację](#)

Zabezpiecz swoje konto

Twoja organizacja wymaga skonfigurowania następujących metod potwierdzenia tożsamości.

Telefon

☒ Zweryfikowano wiadomość SMS. Twój telefon został pomyślnie zarejestrowany

[Następne](#)

[Pomiń konfigurację](#)

J.K.